



KONYA  
TEKNİK ÜNİVERSİTESİ  
**UZAKTAN EĞİTİM**  
**UYGULAMA VE ARAŞTIRMA MERKEZİ**  
1970

**ÖĞRETİM ELEMANI**

**HİBRİT EĞİTİM KAMERA KULLANIM**  
**KILAVUZU**



**01**

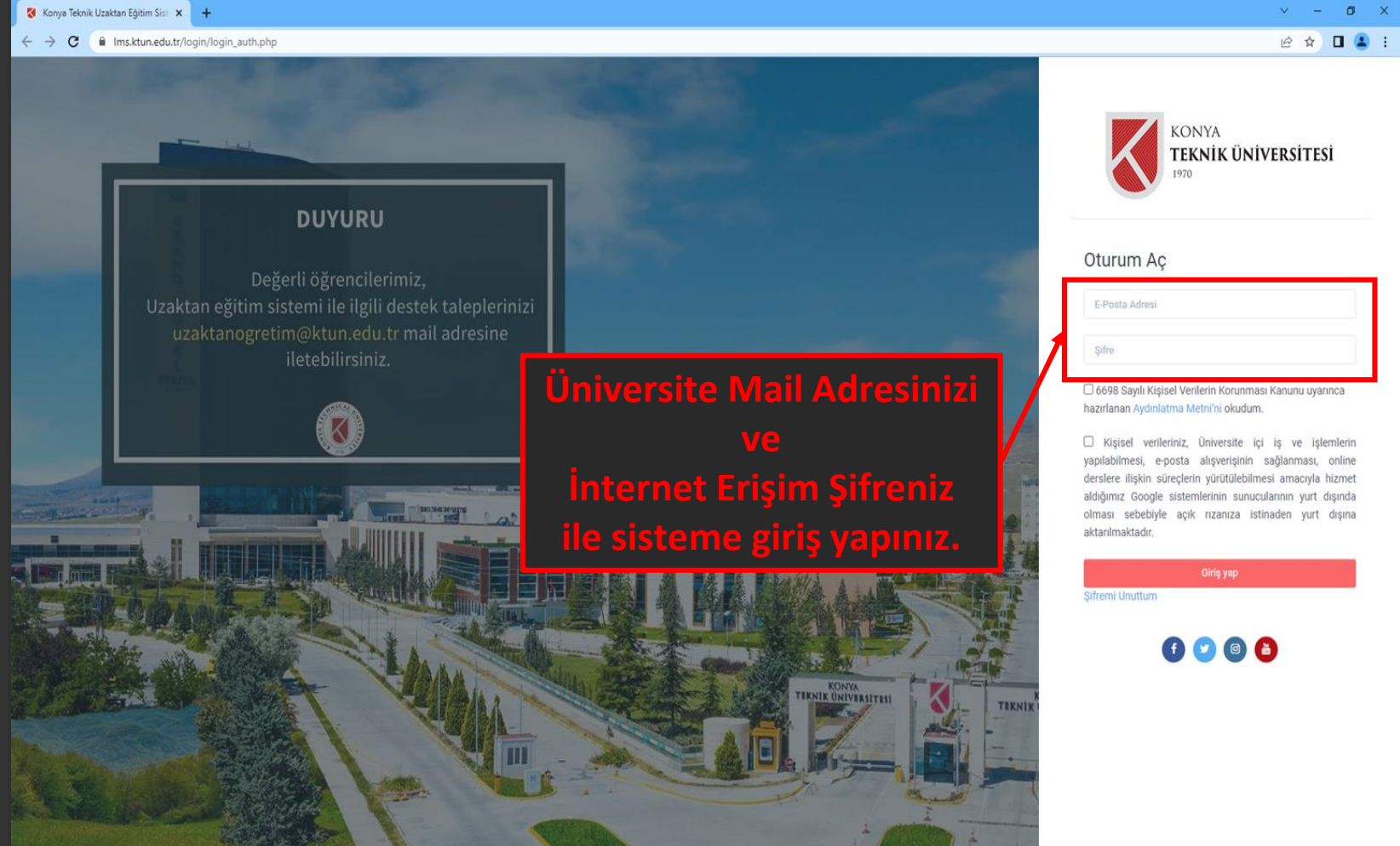
Uzaktan Öğretim Sistemimiz olan

<https://lms.ktun.edu.tr>

Adresine gidiniz.

02

Giriş ekranında  
E-Posta Adresi alanına  
"Üniversite Mail  
Adresinizi",  
Şifre alanına  
"İnternet Erişim  
Şifrenizi"  
girisiniz.



**DUYURU**

Değerli öğrencilerimiz,  
Uzaktan eğitim sistemi ile ilgili destek taleplerinizi  
uzaktanogretim@ktun.edu.tr mail adresine  
iletebilirsiniz.

**Üniversite Mail Adresinizi  
ve  
İnternet Erişim Şifrenizi  
ile sisteme giriş yapınız.**

**KONYA  
TEKNİK ÜNİVERSİTESİ  
1970**

**Oturum Aç**

E-Posta Adresi





Şifre

☐ 6698 Sayılı Kişisel Verilerin Korunması Kanunu uyarınca  
hazırlanan *Aydınlatma Metni*'ni okudum.

☐ Kişisel verileriniz, Üniversite içi iş ve işlemlerin  
yapılabilmesi, e-posta alışverişinin sağlanması, online  
derslere ilişkin süreçlerin yürütülebilmesi amacıyla hizmet  
aldığımız Google sistemlerinin sunucularının yurt dışında  
olması sebebiyle açık rızanıza istinaden yurt dışına  
aktarılmaktadır.

**Giriş yap**

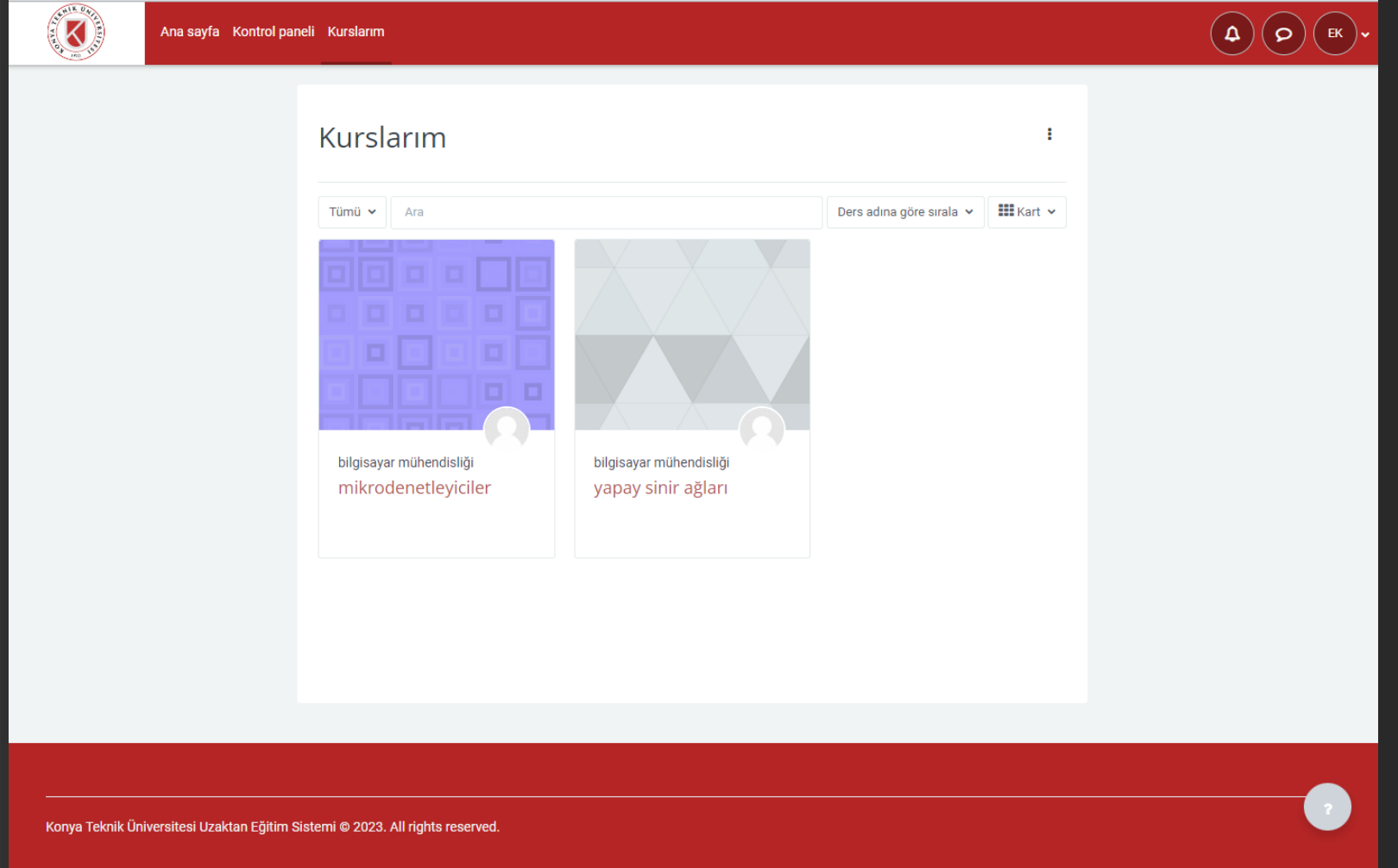
Şifremi Unuttum

**NOT:** İnternet erişim şifrenizi, personel not sistemi üzerinden  
görüntüleyebilirsiniz.

# 03

Sisteme başarılı bir şekilde giriş yaptıktan sonra almış olduğunuz dersleri görüntüleyebilir içeriklerine erişebilirsiniz.







The screenshot displays the 'Kurslarım' (My Courses) page of the Konya Teknik Üniversitesi Uzaktan Eğitim Sistemi. The page features a red header with the university logo and navigation links: 'Ana sayfa', 'Kontrol paneli', and 'Kurslarım'. On the right side of the header are icons for notifications, a chat bubble, and a user profile labeled 'EK'. The main content area is titled 'Kurslarım' and includes a search bar with a 'Tümü' dropdown and an 'Ara' button. To the right of the search bar are dropdowns for 'Ders adına göre sırala' and a 'Kart' view toggle. Below these elements, two course cards are visible. The first card has a blue background with a grid pattern and is titled 'bilgisayar mühendisliği mikrodnetleyiciler'. The second card has a grey background with a triangle pattern and is titled 'bilgisayar mühendisliği yapay sinir ağıları'. Both cards include a small circular profile icon. The footer of the page is red and contains the copyright notice: 'Konya Teknik Üniversitesi Uzaktan Eğitim Sistemi © 2023. All rights reserved.' and a help icon (question mark) in a circle.



04

İlgili Dersinizi seçiniz.

[Ana sayfa](#) [Kontrol paneli](#) [Kurslarım](#)




### Kurslarım

Tümü ▾


Ara

Ders adına göre sırala ▾

Kart ▾




bilgisayar mühendisliği  
mikrodenetleyiciler



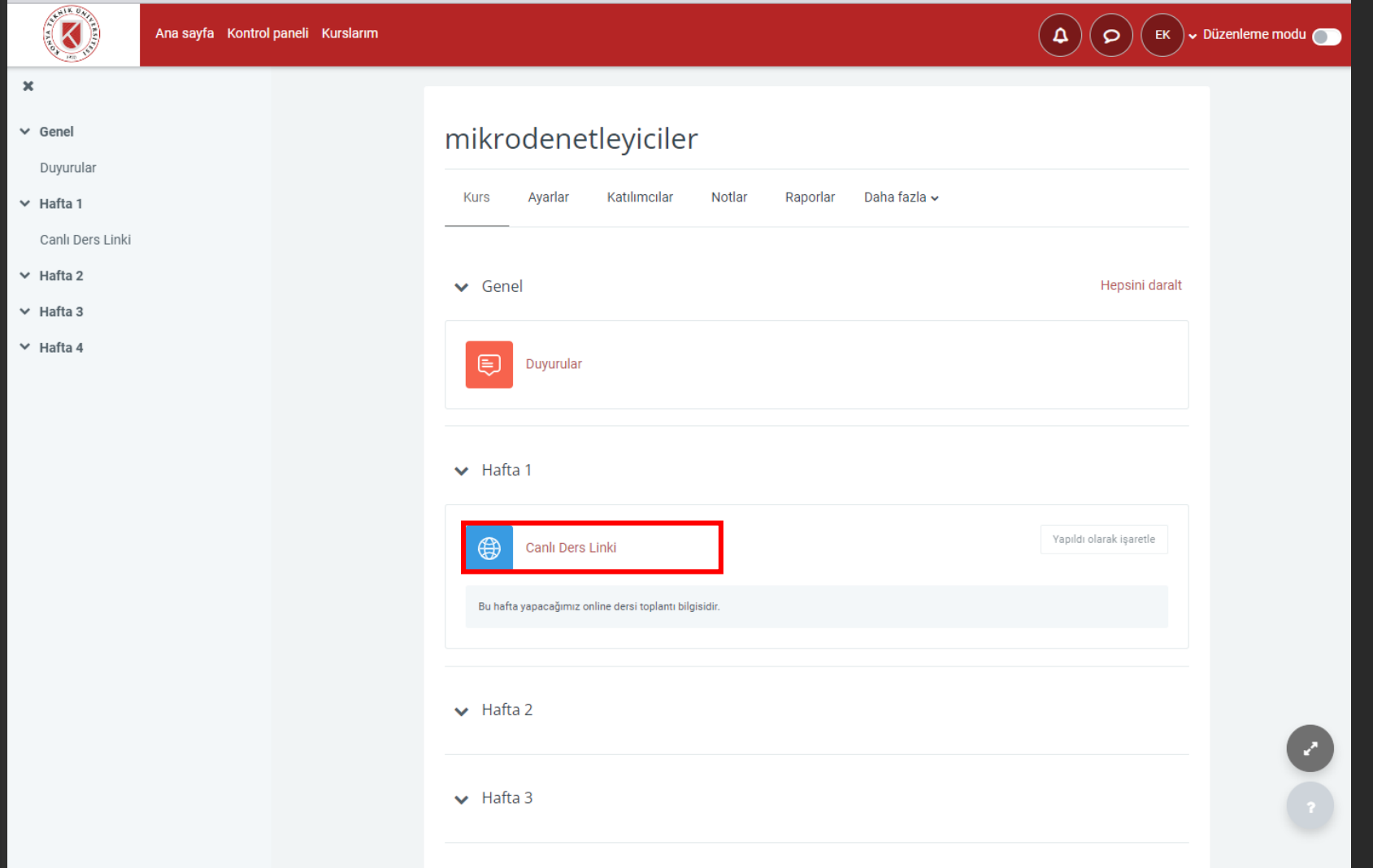
bilgisayar mühendisliği  
yapay sinir ağları

Konya Teknik Üniversitesi Uzaktan Eğitim Sistemi © 2023. All rights reserved.



05

Daha öncesinden  
belirlemiş olduğunuz  
canlı ders katılım  
linkine tıklayarak  
Microsoft Teams  
üzerinden dersi  
başlatınız.



KUTEM

Ana sayfa Kontrol paneli Kurslarım

🔔 🗨 EK Düzenleme modu

✕

▼ Genel

Duyurular

▼ Hafta 1

Canlı Ders Linki

▼ Hafta 2

▼ Hafta 3

▼ Hafta 4

mikrodenetleyiciler

Kurs Ayarlar Katılımcılar Notlar Raporlar Daha fazla ▼

▼ Genel Hepsini daralt

Duyurular

▼ Hafta 1

Canlı Ders Linki Yapıldı olarak işaretle

Bu hafta yapacağımız online dersi toplantı bilgisidir.

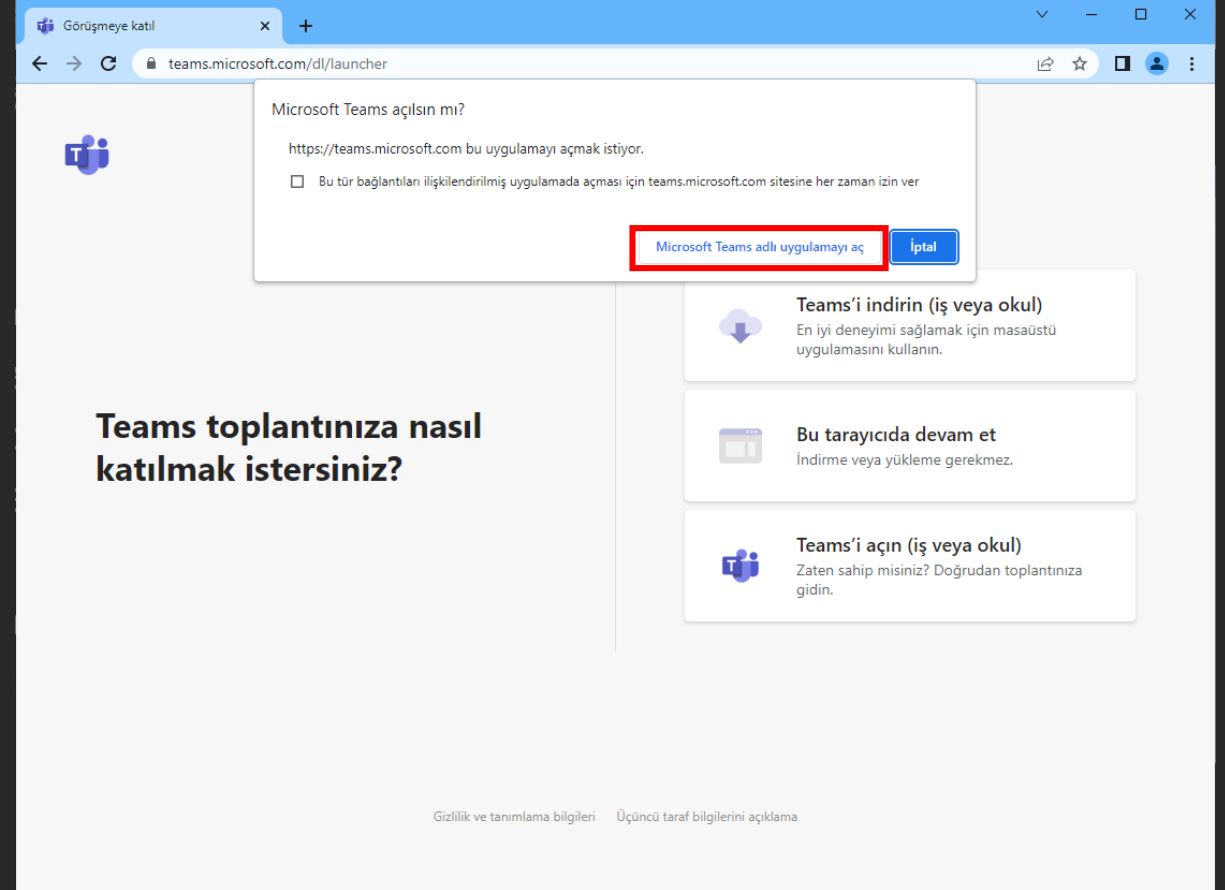
▼ Hafta 2

▼ Hafta 3

🔗 ?

05

Daha öncesinden  
belirlemiş olduğunuz  
canlı ders katılım  
linkine tıklayarak  
Microsoft Teams  
üzerinden dersi  
başlatınız.



# 06

Toplantıya katılmadan  
önce Hibrit eğitim  
sınıflarında bulunan  
kamerayı  
bilgisayarınızın USB  
girişine takınız.

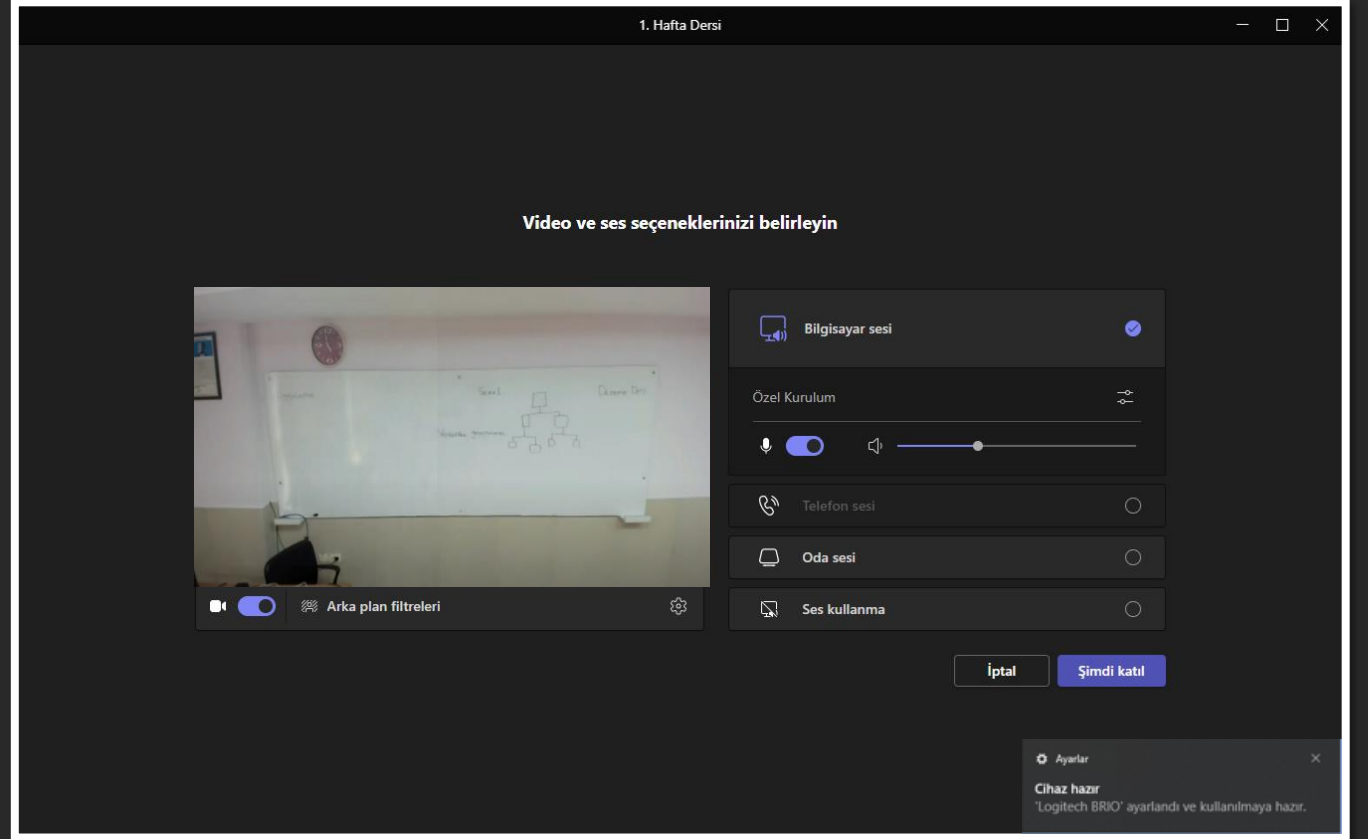


**NOT:** Kameranın maksimum performansta çalışabilmesi için  
kamerayı USB 3.0 Portuna takınız.



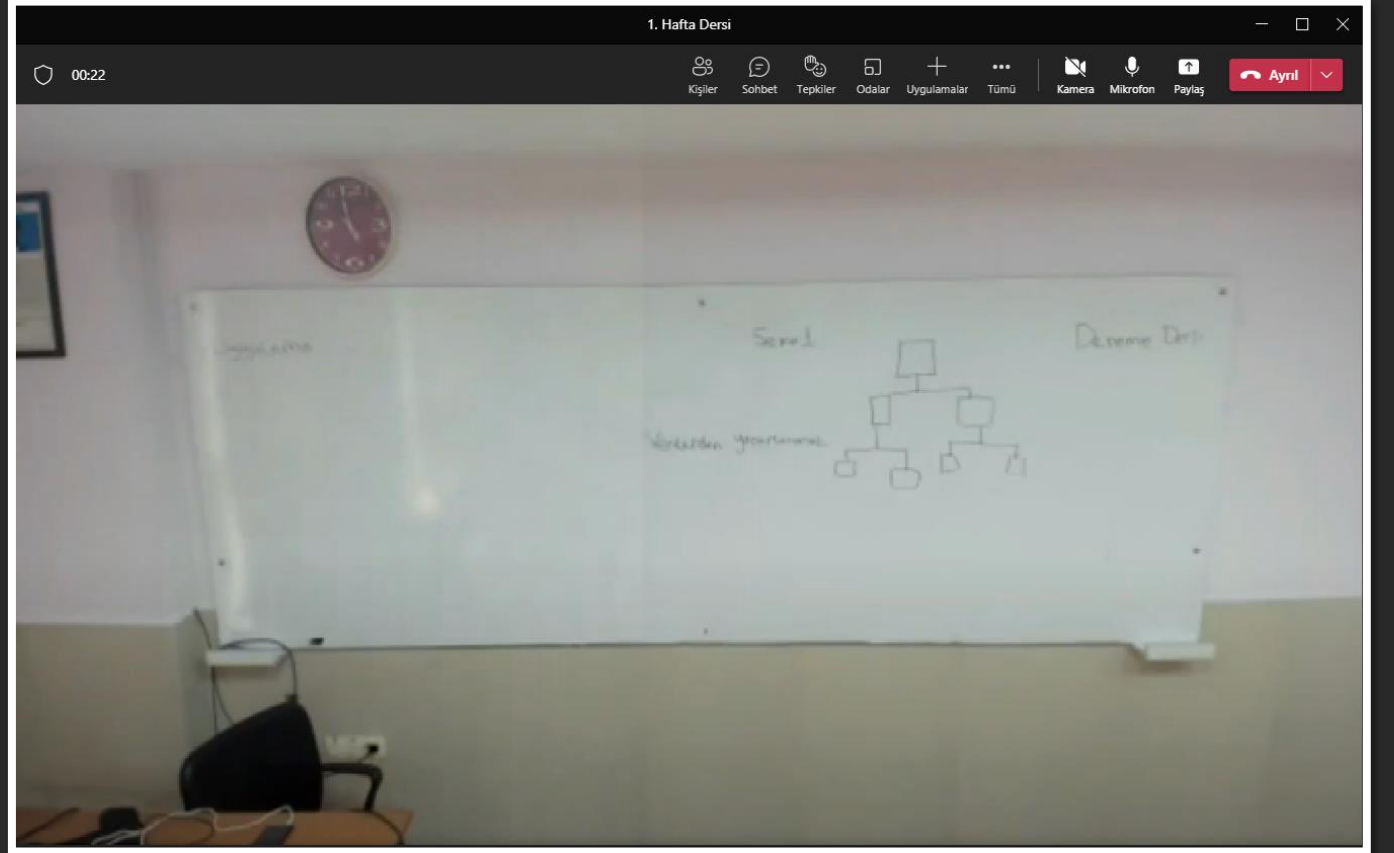
# 07

Kameranızı açınız.  
Sınıftaki tahtanın  
görüntüsünü kamera  
üzerinden  
görebiliyorsanız.  
Kamera başarılı bir  
şekilde takılmış  
demektir.



08

Microsoft Teams  
üzerinden derse  
başlayabilirsiniz.

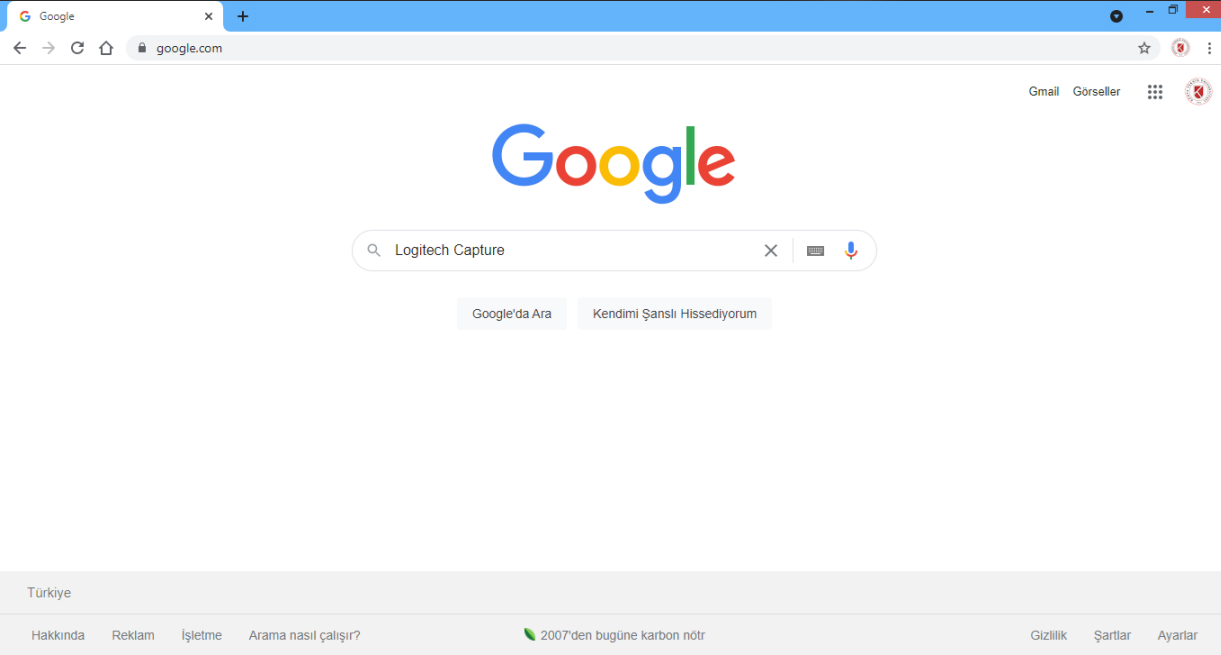




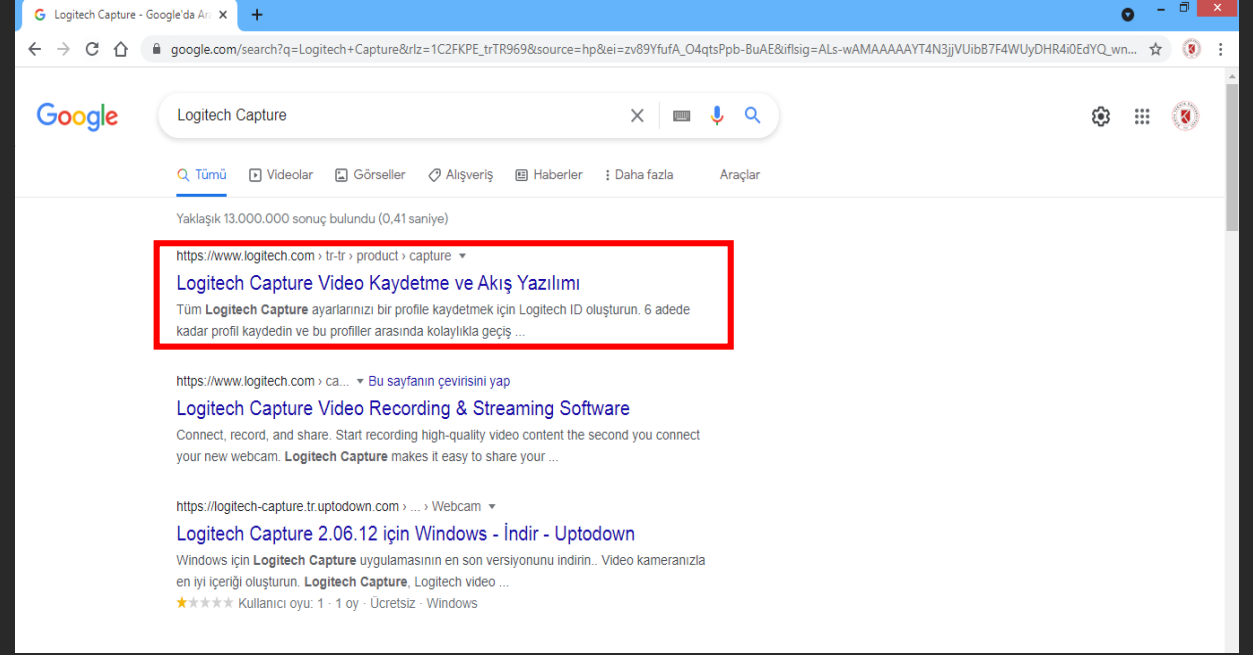
## 09

Ders anlatımı sırasında kamerayı belirli bir noktaya odaklamak isterseniz. Logitech Capture uygulamasını indirmeniz gerekmektedir.

# Logitech Capture Uygulamasını İndirmek İçin



**10** Google arama motoruna "Logitech Capture" yazıp Enter tuşuna basınız.

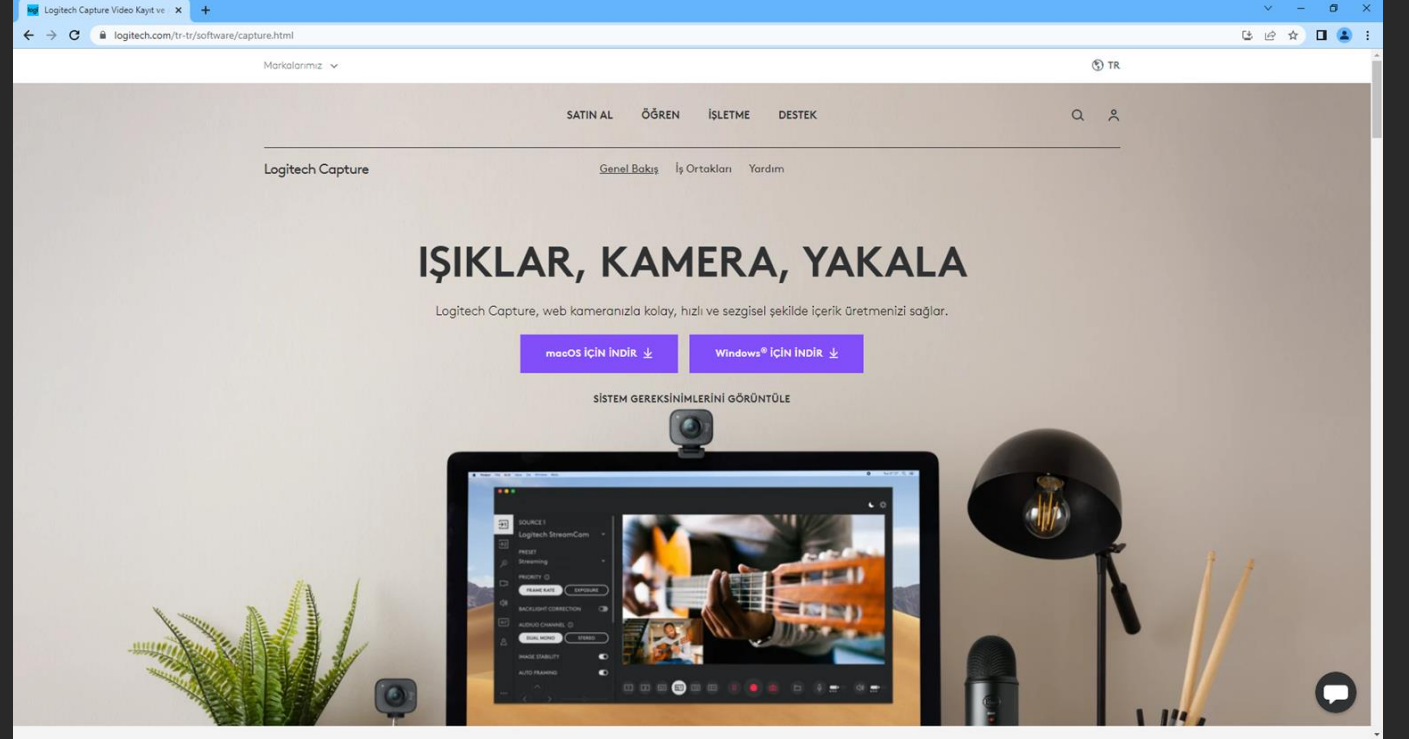


**11** İlk çıkan linke tıklayınız.

12

İşletim sisteminize  
uygun olan yazılımı  
indirerek kurunuz.

# Logitech Capture Uygulamasını İndirmek İçin

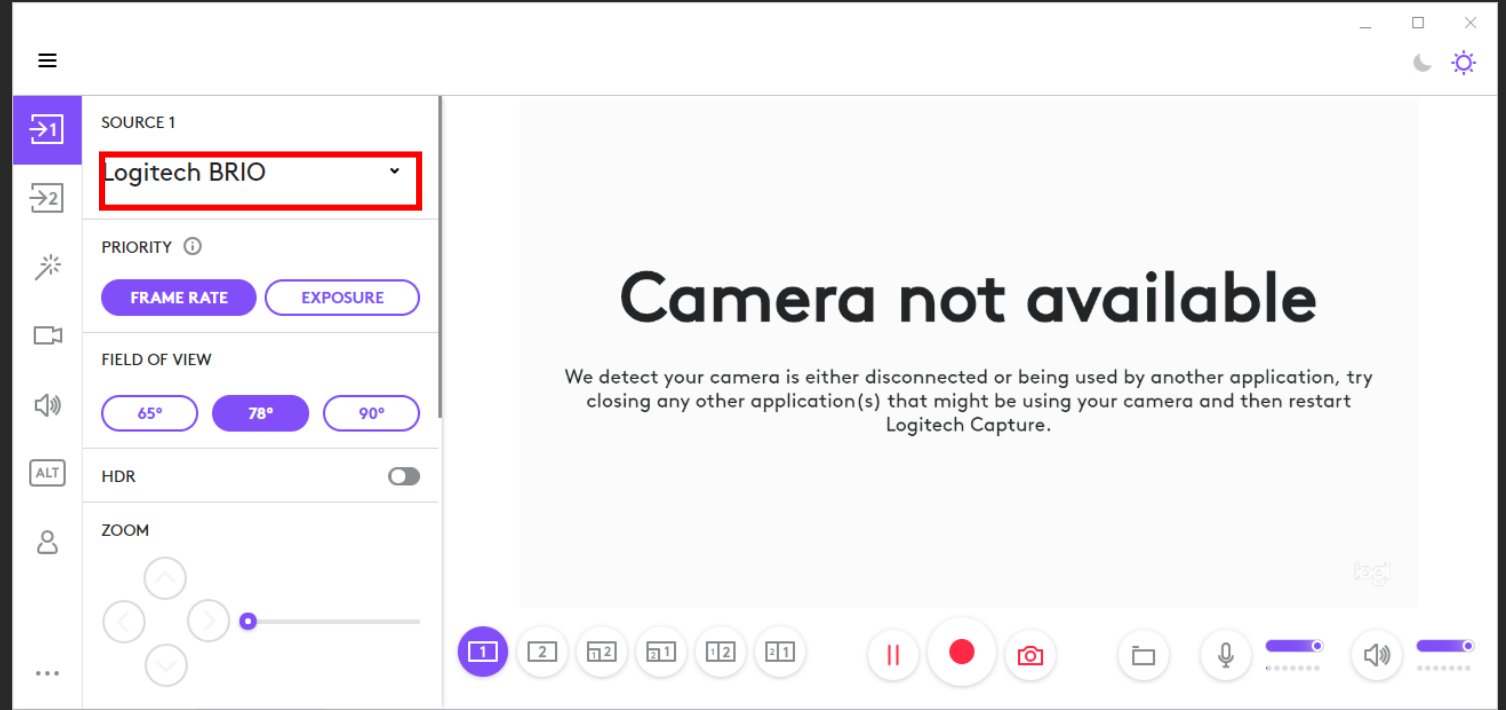


**NOT:** İşletim sisteminize uygun olan yazılımı seçmek için  
<https://support.logi.com/hc/tr/articles/360025141614>

# 13

Logitech Capture  
uygulamasını açarak  
kamerayı seçiniz.

## Logitech Capture Uygulaması



**NOT:** Uygulamayı açmadan **önce** Microsoft Teams'de toplantıyı başlatmayı unutmayınız. Aksi Halde toplantı sırasında kamera kullanılamaz durumda olacaktır.

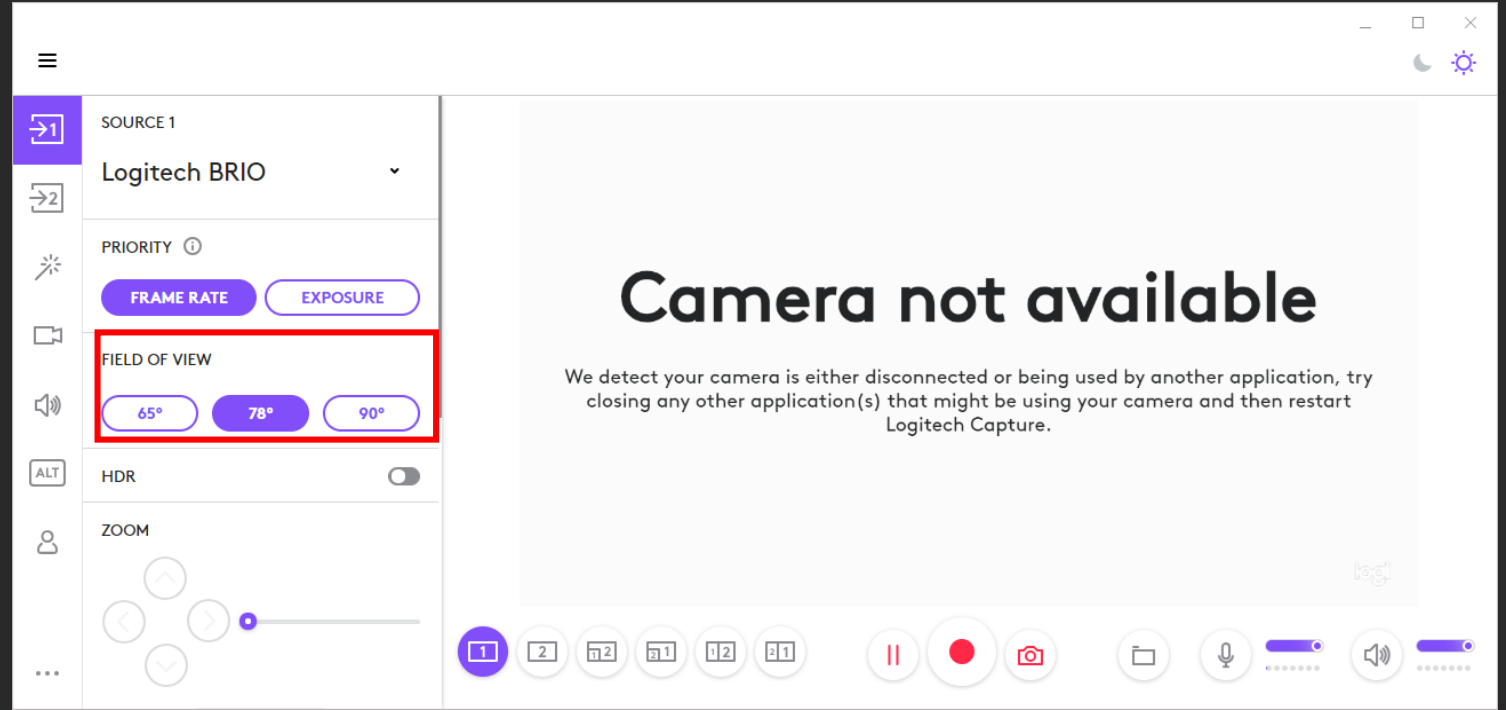
# 14

## FIELD OF VIEW

kısmını kullanarak  
kameranın görüş  
açısını  
ayarlayabilirsiniz.

90° en geniş görüntü açısını  
ifade ederken 65° daha dar  
görüntü açısını ifade eder.

# Logitech Capture Uygulamasını

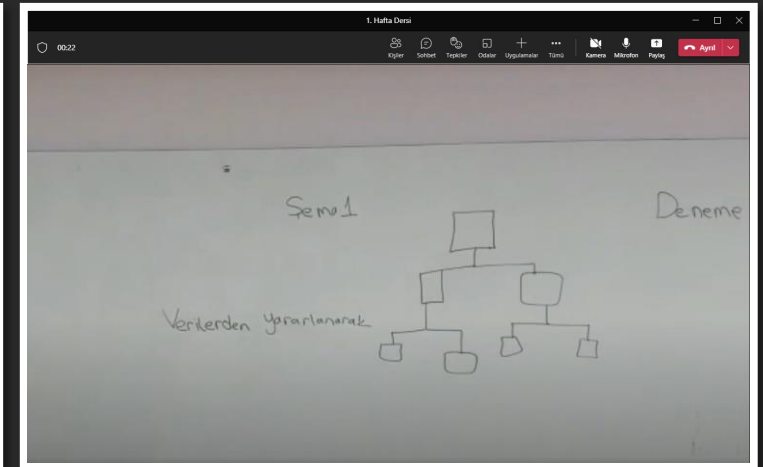
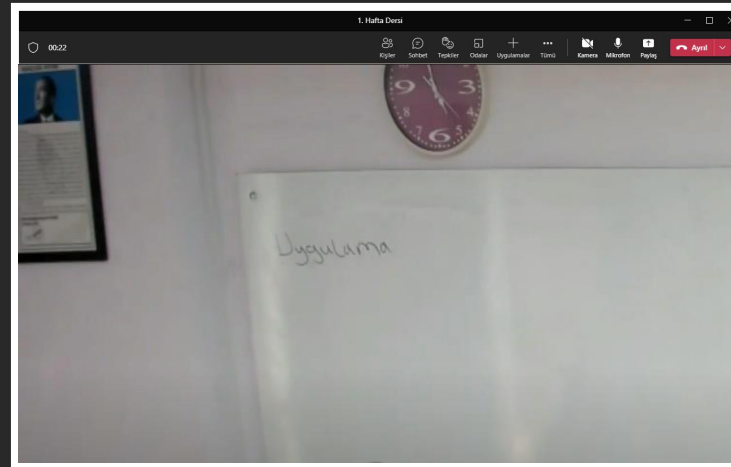
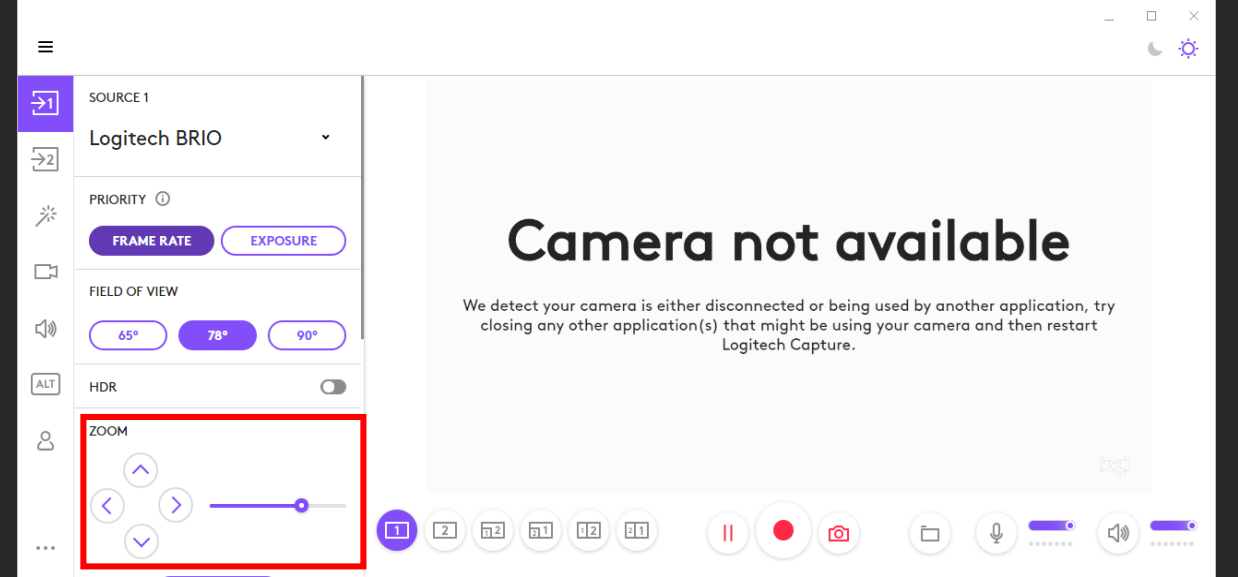


# Logitech Capture Uygulaması

15

**Zoom** kısmını kullanarak kamerayı istenilen noktaya yaklaştırabilirsiniz.

Yön tuşlarını kullanarak farklı noktalara kamerayı odaklayabilirsiniz.



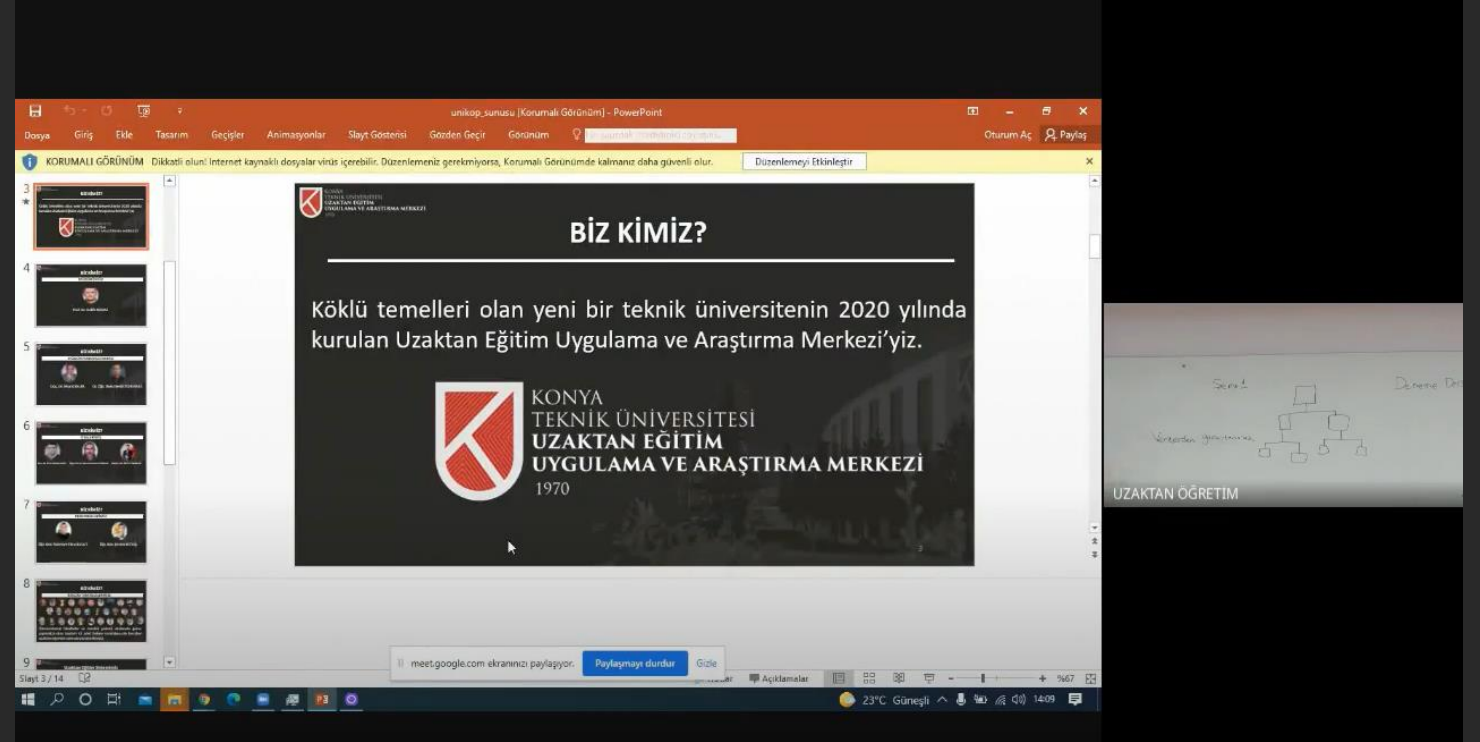


# Logitech Capture Uygulaması

## 16

Microsoft Teams  
üzerinde daha  
önceden yaptığınız  
tüm faaliyetleri aynı  
şekilde  
gerçekleştirebilirsiniz.

- Toplantıyı kayıt edebilirsiniz.
- Ekranınızı paylaşabilirsiniz.



Ekran paylaşımı sırasında Microsoft Teams ile katılan öğrenciler hem ekranınızı hem kamerayı odakladığınız noktayı göreceklerdir.



KONYA  
TEKNİK ÜNİVERSİTESİ  
UZAKTAN EĞİTİM  
UYGULAMA VE ARAŞTIRMA MERKEZİ  
1970



Rektörlük / Mimarlık ve Tasarım Fakültesi  
Akademi Mah. Yeni İstanbul Cad. No:235/1, Selçuklu/KONYA



[www.ktun.edu.tr](http://www.ktun.edu.tr)



[uzaktanogretim@ktun.edu.tr](mailto:uzaktanogretim@ktun.edu.tr)